

MUNICIPIUL BUCURESTI

Capitol 66.10

Subcapitol 66.10.06

Paragraf 66.10.06.01

BUGETUL PE TITLURI DE CHELTUIELI, ARTICOLE SI ALINEATE, PE ANUL 2017 SI ESTIMARI PENTRU ANII 2018-2020

Spitalul Clinic Dr. I. Cantacuzino

-mii lei-

	Denumire indicator	Cod	Buget 2017 Prevederi anuale		Buget 2017 Prevederi trimestriale				Estimari		
			TOTAL	din care credite bugetare destinate stingerii platilor restante	Trim. I	Trim. II	Trim. III	Trim. IV	2018	2019	2020
	A	B	1	2	3	4	5	6	7	8	9
1	TOTAL VENITURI (cod 00.02 + 00.15 + 00.16 + 00.17 + 45.10)	00.01	66.331		16.828	18.202	15.969	15.332	61.730	61.730	61.730
2	I. VENITURI CURENTE (cod 00.03 + 00.12)	00.02	40.230		11.859	9.848	9.383	9.140	42.630	42.630	42.630
7	C. VENITURI NEFISCALE (cod 00.13 + 00.14)	00.12	40.230		11.859	9.848	9.383	9.140	42.630	42.630	42.630
8	C1. VENITURI DIN PROPRIETATE (cod 30.10 + 31.10)	00.13									
9	Venituri din proprietate (cod 30.10.05 + 30.10.50)	30.10									
10	Venituri din concesiuni si inchirieri (cod 30.10.05.30)	30.10.05									
11	Alte venituri din concesiuni si inchirieri	30.10.05.30									
13	Venituri din dobânzi (cod 31.10.03)	31.10									
14	Alte venituri din dobânzi	31.10.03									



[Handwritten signature]

1048

Spitalul Clinic Dr. I. Cantacuzino

-mii lei-

	Denumire indicator	Cod	Buget 2017 Prevederi anuale		Buget 2017 Prevederi trimestriale				Estimari		
			TOTAL	din care credite bugetare destinate stingerii platilor restante	Trim. I	Trim. II	Trim. III	Trim. IV	2018	2019	2020
	A	B	1	2	3	4	5	6	7	8	9
15	C2. VANZARI DE BUNURI SI SERVICII (cod 33.10 + 34.10 + 36.10 + 37.10)	00.14	40.230		11.859	9.848	9.383	9.140	42.630	42.630	42.630
16	Venituri din prestari de servicii si alte activitati (cod 33.10.04 + 33.10.08 + 33.10.13 + 33.10.17 + 33.10.20 + 33.10.21 + 33.10.30 la 33.10.32 + 33.10.50)	33.10	40.230		11.859	9.848	9.383	9.140	41.830	41.830	41.830
21	Venituri din contractele incheiate cu casele de asigurari sociale de sanatate, din care:	33.10.21	38.414		11.379	9.396	8.941	8.698	40.000	40.000	40.000
22	servicii		34.408		9.653	8.636	8.181	7.938	36.000	36.000	36.000
23	programe		4.006		1.726	760	760	760	4.000	4.000	4.000
24	Venituri din contractele incheiate cu directiile de sanatate publica din sume alocate de la bugetul de stat	33.10.30	728		172	192	182	182	730	730	730
27	Alte venituri din prestari de servicii si alte activitati	33.10.50	1.088		308	260	260	260	1.100	1.100	1.100
30	Diverse venituri (cod 36.10.25 + 36.10.32 + 36.10.50)	36.10							800	800	800
32	Sume provenite din finantarea bugetara a serviciilor medicale din anul precedent (cod 36.10.32.02+36.10.32.03)	36.10.32							800	800	800




[Handwritten signature]

1049

Spitalul Clinic Dr. I. Cantacuzino

-mii lei-

	Denumire indicator	Cod	Buget 2017 Prevederi anuale		Buget 2017 Prevederi trimestriale				Estimari		
			TOTAL	din care credite bugetare destinate stingerii platilor restante	Trim. I	Trim. II	Trim. III	Trim. IV	2018	2019	2020
	A	B	1	2	3	4	5	6	7	8	9
34	Sume provenite din finantarea bugetara a anilor precedenti, aferente sectiunii de functionare	36.10.32.03							800	800	800
36	Transferuri voluntare, altele decât subventiile (cod 37.10.01 + 37.10.03 + 37.10.04 + 37.10.50)	37.10									
37	Donatii si sponsorizari	37.10.01									
45	Operatiuni financiare (cod 40.10 + 41.10)	00.16	3.518		931	1.925	421	241			
46	Incasari din rambursarea imprumuturilor acordate (cod 40.10.15 + 40.10.16)	40.10	3.518		931	1.925	421	241			
47	Sume utilizate din excedentul anului precedent pentru efectuarea de cheltuieli (cod 40.10.15.01 + 40.10.15.02)	40.10.15	3.518		931	1.925	421	241			
48	Sume utilizate de administratiile locale din excedentul anului precedent pentru sectiunea de functionare	40.10.15.01	2.538		931	945	421	241			
49	Sume utilizate de administratiile locale din excedentul anului precedent pentru sectiunea de dezvoltare	40.10.15.02	980			980					
55	IV. SUBVENTII (cod 00.18)	00.17	22.583		4.038	6.429	6.165	5.951	19.100	19.100	19.100
56	SUBVENTII DE LA ALTE NIVELE ALE ADMINISTRATIILOR PUBLICE (cod 42.10 + 43.10)	00.18	22.583		4.038	6.429	6.165	5.951	19.100	19.100	19.100



1050

Spitalul Clinic Dr. I. Cantacuzino

-mii lei-

	Denumire indicator	Cod	Buget 2017 Prevederi anuale		Buget 2017 Prevederi trimestriale				Estimari		
			TOTAL	din care credite bugetare destinate stingerii platilor restante	Trim. I	Trim. II	Trim. III	Trim. IV	2018	2019	2020
	A	B	1	2	3	4	5	6	7	8	9
60	Subventii de la alte administratii (cod 43.10.09 + 43.10.10 + 43.10.14 la 43.10.17)	43.10	22.583		4.038	6.429	6.165	5.951	19.100	19.100	19.100
62	Subventii din bugetele locale pentru finantarea cheltuielilor curente din domeniul sanatatii	43.10.10	7.050		1.640	1.945	1.855	1.610	7.100	7.100	7.100
63	Subventii din bugetele locale pentru finantarea cheltuielilor de capital in domeniul sanatatii	43.10.14	6.119		88	2.000	2.000	2.031	1.000	1.000	1.000
64	Sume din bugetul de stat catre bugetele locale pentru finantarea investitiilor in sanatate (cod 43.10.16.01 la 43.10.16.03)	43.10.16	174			174			1.000	1.000	1.000
65	Sume din bugetul de stat catre bugetele locale pentru finantarea aparaturii medicale si echipamentelor de comunicatii in urgenta in sanatate	43.10.16.01	174			174			1.000	1.000	1.000
72	Subventii din bugetul Fondului national unic de asigurari sociale de sanatate pentru acoperirea cresterilor salariale	43.10.33	9.240		2.310	2.310	2.310	2.310	10.000	10.000	10.000
106	VENITURILE SECTIUNII DE FUNCTIONARE (cod 00.02 + 00.16 + 00.17) - TOTAL	00.01	59.058		16.740	15.048	13.969	13.301	59.730	59.730	59.730
107	I. VENITURI CURENTE (cod 00.02)	00.02	40.230		11.859	9.848	9.383	9.140	42.630	42.630	42.630



[Handwritten signature]

1054

Spitalul Clinic Dr. I. Cantacuzino

-mii lei-

	Denumire indicator	Cod	Buget 2017 Prevederi anuale		Buget 2017 Prevederi trimestriale				Estimari		
			TOTAL	din care credite bugetare destinate stingerii platilor restante	Trim. I	Trim. II	Trim. III	Trim. IV	2018	2019	2020
	A	B	1	2	3	4	5	6	7	8	9
112	C. VENITURI NEFISCALE (cod 00.13 + 00.14)	00.12	40.230		11.859	9.848	9.383	9.140	42.630	42.630	42.630
113	C1. VENITURI DIN PROPRIETATE (cod 30.10 + 31.10)	00.13									
114	Venituri din proprietate (cod 30.10.05 + 30.10.50)	30.10									
115	Venituri din concesiuni si inchirieri (cod 30.10.05.30)	30.10.05									
116	Alte venituri din concesiuni si inchirieri	30.10.05.30									
118	Venituri din dobânzi (cod 31.10.03)	31.10									
119	Alte venituri din dobânzi	31.10.03									
120	C2. VANZARI DE BUNURI SI SERVICII (cod 33.10 + 34.10 + 36.10 + 37.10)	00.14	40.230		11.859	9.848	9.383	9.140	42.630	42.630	42.630
121	Venituri din prestari de servicii si alte activitati (cod 33.10.04 + 33.10.08 + 33.10.13 + 33.10.17 + 33.10.20 + 33.10.21 + 33.10.30 la 33.10.32 + 33.10.50)	33.10	40.230		11.859	9.848	9.383	9.140	41.830	41.830	41.830
126	Venituri din contractele incheiate cu casele de asigurari sociale de sanatate, din care:	33.10.21	38.414		11.379	9.396	8.941	8.698	40.000	40.000	40.000
127	servicii		34.408		9.653	8.636	8.181	7.938	36.000	36.000	36.000
128	programe		4.006		1.726	760	760	760	4.000	4.000	4.000



1052 20521

Spitalul Clinic Dr. I. Cantacuzino

-mii lei-

	Denumire indicator	Cod	Buget 2017 Prevederi anuale		Buget 2017 Prevederi trimestriale				Estimari		
			TOTAL	din care credite bugetare destinate stingerii platilor restante	Trim. I	Trim. II	Trim. III	Trim. IV	2018	2019	2020
	A	B	1	2	3	4	5	6	7	8	9
129	Venituri din contractele incheiate cu directiile de sanatate publica din sume alocate de la bugetul de stat	33.10.30	728		172	192	182	182	730	730	730
132	Alte venituri din prestari de servicii si alte activitati	33.10.50	1.088		308	260	260	260	1.100	1.100	1.100
135	Diverse venituri (cod 36.10.25 + 36.10.32 + 36.10.50)	36.10							800	800	800
137	Sume provenite din finantarea bugetara a anilor precedenti (cod 36.10.32.03)	36.10.32							800	800	800
138	Sume provenite din finantarea bugetara a anilor precedenti, aferente sectiunii de functionare	36.10.32.03							800	800	800
140	Transferuri voluntare, altele decât subventiile (cod 37.10.01 + 37.10.03 + 37.10.50)	37.10									
141	Donatii si sponsorizari	37.10.01									
144	Operatiuni financiare (cod 40.10 + 41.10)	00.16	2.538		931	945	421	241			
145	Incasari din rambursarea imprumuturilor acordate (cod40.10.15 + 40.10.16)	40.10	2.538		931	945	421	241			
146	Sume utilizate din excedentul anului precedent pentru efectuarea de cheltuieli (cod 40.10.15.01 + 40.10.15.02)	40.10.15	2.538		931	945	421	241			



1053

Spitalul Clinic Dr. I. Cantacuzino

-mii lei-

	Denumire indicator	Cod	Buget 2017 Prevederi anuale		Buget 2017 Prevederi trimestriale				Estimari		
			TOTAL	din care credite bugetare destinate stingerii platilor restante	Trim. I	Trim. II	Trim. III	Trim. IV	2018	2019	2020
	A	B	1	2	3	4	5	6	7	8	9
147	Sume utilizate de administratiile locale din excedentul anului precedent pentru sectiunea de functionare	40.10.15.01	2.538		931	945	421	241			
152	IV. SUBVENTII (cod 00.18)	00.17	16.290		3.950	4.255	4.165	3.920	17.100	17.100	17.100
153	SUBVENTII DE LA ALTE NIVELE ALE ADMINISTRATIEI PUBLICE (cod 42.10 + 43.10)	00.18	16.290		3.950	4.255	4.165	3.920	17.100	17.100	17.100
156	Subventii de la alte administratii (cod 43.10.09 + 43.10.10 + 43.10.15)	43.10	16.290		3.950	4.255	4.165	3.920	17.100	17.100	17.100
158	Subventii din bugetele locale pentru finantarea cheltuielilor curente din domeniul sanatatii	43.10.10	7.050		1.640	1.945	1.855	1.610	7.100	7.100	7.100
159	Subventii din bugetul Fondului national unic de asigurari sociale de sanatate pentru acoperirea cresterilor salariale	43.10.33	9.240		2.310	2.310	2.310	2.310	10.000	10.000	10.000
160	VENITURILE SECTIUNII DE DEZVOLTARE (cod 00.02 + 00.15 + 00.16 + 00.17 + 45.10)	00.01	7.273		88	3.154	2.000	2.031	2.000	2.000	2.000
173	Operatiuni financiare (cod 40.16)	00.16	980			980					



[Handwritten signature]

[Handwritten signature]
1054

Spitalul Clinic Dr. I. Cantacuzino

-mii lei-

	Denumire indicator	Cod	Buget 2017 Prevederi anuale		Buget 2017 Prevederi trimestriale				Estimari		
			TOTAL	din care credite bugetare destinate stingerii platilor restante	Trim. I	Trim. II	Trim. III	Trim. IV	2018	2019	2020
	A	B	1	2	3	4	5	6	7	8	9
174	Incasari din rambursarea imprumuturilor acordate (cod 40.10.15 + 40.10.16)	40.10	980			980					
175	Sume utilizate din excedentul anului precedent pentru efectuarea de cheltuieli (cod 40.10.15.01 + 40.10.15.02)	40.10.15	980			980					
176	Sume utilizate de administratiile locale din excedentul anului precedent pentru sectiunea de dezvoltare	40.10.15.02	980			980					
178	IV. SUBVENTII (cod 00.18)	00.17	6.293		88	2.174	2.000	2.031	2.000	2.000	2.000
179	SUBVENTII DE LA ALTE NIVELE ALE ADMINISTRATIEI PUBLICE (cod 42.10 + 43.10)	00.18	6.293		88	2.174	2.000	2.031	2.000	2.000	2.000
182	Subventii de la alte administratii (cod 43.10.14 + 43.10.16 + 43.10.17)	43.10	6.293		88	2.174	2.000	2.031	2.000	2.000	2.000
183	Subventii din bugetele locale pentru finantarea cheltuielilor de capital in domeniul sanatatii	43.10.14	6.119		88	2.000	2.000	2.031	1.000	1.000	1.000
184	Sume din bugetul de stat catre bugetele locale pentru finantarea investitiilor in sanatate (cod 43.10.16.01 la 43.10.16.03)	43.10.16	174			174			1.000	1.000	1.000



1055 KOUR

Spitalul Clinic Dr. I. Cantacuzino

-mii lei-

	Denumire indicator	Cod	Buget 2017 Prevederi anuale		Buget 2017 Prevederi trimestriale				Estimari		
			TOTAL	din care credite bugetare destinate stingerii platilor restante	Trim. I	Trim. II	Trim. III	Trim. IV	2018	2019	2020
	A	B	1	2	3	4	5	6	7	8	9
185	Sume din bugetul de stat catre bugetele locale pentru finantarea aparaturii medicale si echipamentelor de comunicatii in urgenta in sanatate	43.10.16.01	174			174			1.000	1.000	1.000
225	TOTAL CHELTUIELI(SECTIUNEA DE FUNCTIONARE + SECTIUNEA DE DEZVOLTARE)		66.331		16.828	18.202	15.969	15.332	61.730	61.730	61.730
226	SECTIUNEA DE FUNCTIONARE (cod 01 + 85)		59.058		16.740	15.048	13.969	13.301	59.730	59.730	59.730
227	CHELTUIELI CURENTE (10 + 20 + 51 + 55 + 59)	01	59.558		16.740	15.048	14.169	13.601	59.730	59.730	59.730
228	TITLUL I CHELTUIELI DE PERSONAL (cod 10.01 la 10.03)	10	35.368		9.006	8.884	8.802	8.676	35.400	35.400	35.400
229	Cheltuieli salariale in bani (cod 10.01.01 la 10.01.16 + 10.01.30)	10.01	26.559		6.762	6.686	6.613	6.498	x	x	x
230	Salarii de baza	10.01.01	16.479		4.173	4.102	4.102	4.102	x	x	x
234	Sporuri pentru conditii de munca	10.01.05	3.585		937	950	896	802	x	x	x
235	Alte sporuri	10.01.06	3.330		839	850	831	810	x	x	x
236	Ore suplimentare	10.01.07	645		162	161	161	161	x	x	x
239	Fond pentru posturi ocupate prin cumul	10.01.10	826		226	200	200	200	x	x	x
240	Fond aferent platii cu ora	10.01.11	1.649		413	412	412	412	x	x	x
246	Alte drepturi salariale in bani	10.01.30	45		12	11	11	11	x	x	x
247	Cheltuieli salariale in natura (cod 10.02.06 + 10.02.30)	10.02	2.224		558	565	556	545	x	x	x




1056 x049

Spitalul Clinic Dr. I. Cantacuzino

-mii lei-

	Denumire indicator	Cod	Buget 2017 Prevederi anuale		Buget 2017 Prevederi trimestriale				Estimari		
			TOTAL	din care credite bugetare destinate stingerii platilor restante	Trim. I	Trim. II	Trim. III	Trim. IV	2018	2019	2020
	A	B	1	2	3	4	5	6	7	8	9
248	Tichete de masa	10.02.01	2.224		558	565	556	545	x	x	x
255	Contributii (cod 10.03.01 la 10.03.06)	10.03	6.585		1.686	1.633	1.633	1.633	x	x	x
256	Contributii de asigurari sociale de stat	10.03.01	4.215		1.062	1.051	1.051	1.051	x	x	x
257	Contributii de asigurari de somaj	10.03.02	150		42	36	36	36	x	x	x
258	Contributii de asigurari sociale de sanatate	10.03.03	1.800		462	446	446	446	x	x	x
259	Contributii de asigurari pentru accidente de munca si boli profesionale	10.03.04	100		31	23	23	23	x	x	x
261	Contributii pentru concedii si indemnizatii	10.03.06	320		89	77	77	77	x	x	x
262	TITLUL II BUNURI SI SERVICII (cod 20.01 la 20.06 + 20.09 la 20.16 + 20.18 la 20.25 + 20.27 + 20.30)	20	24.190		7.734	6.164	5.367	4.925	24.330	24.330	24.330
263	Bunuri si servicii (cod 20.01.01 la 20.01.09 + 20.01.30)	20.01	10.530		3.354	2.675	2.310	2.191	x	x	x
264	Furnituri de birou	20.01.01	220		50	50	50	70	x	x	x
265	Materiale pentru curatenie	20.01.02	430		120	110	105	95	x	x	x
266	Incalzit, iluminat si forta motrica	20.01.03	2.400		780	580	510	530	x	x	x
267	Apa, canal si salubritate	20.01.04	760		200	200	180	180	x	x	x
268	Carburanti si lubrifianti	20.01.05	27		27				x	x	x
269	Piese de schimb	20.01.06	1.071		340	270	260	201	x	x	x
271	Posta, telecomunicatii, radio, tv, internet	20.01.08	80		22	20	20	18	x	x	x
272	Materiale si prestari de servicii cu caracter functional	20.01.09	2.802		1.000	630	630	542	x	x	x




1057

Spitalul Clinic Dr. I. Cantacuzino

-mii lei-

	Denumire indicator	Cod	Buget 2017 Prevederi anuale		Buget 2017 Prevederi trimestriale				Estimari		
			TOTAL	din care credite bugetare destinate stingerii platilor restante	Trim. I	Trim. II	Trim. III	Trim. IV	2018	2019	2020
	A	B	1	2	3	4	5	6	7	8	9
273	Alte bunuri si servicii pentru intretinere si functionare	20.01.30	2.740		815	815	555	555	x	x	x
274	Reparatii curente	20.02	1.000		200	450	300	50	x	x	x
275	Hrana (cod 20.03.01 + 20.03.02)	20.03	1.160		320	295	275	270	x	x	x
276	Hrana pentru oameni	20.03.01	1.160		320	295	275	270	x	x	x
278	Medicamente si materiale sanitare (cod 20.04.01 la 20.04.04)	20.04	9.993		3.596	2.271	2.080	2.046	x	x	x
279	Medicamente	20.04.01	6.886		2.676	1.510	1.350	1.350	x	x	x
280	Materiale sanitare	20.04.02	2.045		635	470	470	470	x	x	x
281	Reactivi	20.04.03	558		140	151	146	121	x	x	x
282	Dezinfectanti	20.04.04	504		145	140	114	105	x	x	x
283	Bunuri de natura obiectelor de inventar (cod 20.05.01 + 20.05.03 + 20.05.30)	20.05	1.100		110	355	327	308	x	x	x
284	Uniforme si echipament	20.05.01	120		5	40	40	35	x	x	x
285	Lenjerie si accesorii de pat	20.05.03	115		5	40	40	30	x	x	x
286	Alte obiecte de inventar	20.05.30	865		100	275	247	243	x	x	x
290	Materiale de laborator	20.09	134		50	40	27	17	x	x	x
292	Carti, publicatii si materiale documentare	20.11	5		2	1	1	1	x	x	x
294	Pregatire profesionala	20.13	11		3	3	3	2	x	x	x
295	Protectia muncii	20.14	3		1	1	1		x	x	x



[Handwritten signature]

1058

Spitalul Clinic Dr. I. Cantacuzino

-mii lei-

	Denumire indicator	Cod	Buget 2017 Prevederi anuale		Buget 2017 Prevederi trimestriale				Estimari		
			TOTAL	din care credite bugetare destinate stingerii platilor restante	Trim. I	Trim. II	Trim. III	Trim. IV	2018	2019	2020
	A	B	1	2	3	4	5	6	7	8	9
299	Alte cheltuieli (cod 20.30.01 la 20.30.04 + 20.30.06 + 20.30.07 + 20.30.09 + 20.30.30)	20.30	254		98	73	43	40	x	x	x
303	Chirii	20.30.04	12		3	3	3	3	x	x	x
307	Alte cheltuieli cu bunuri si servicii	20.30.30	242		95	70	40	37	x	x	x
324	PLATI EFECTUATE IN ANII PRECEDENTI SI RECUPERATE IN ANUL CURENT (cod 85.01)	85	-500				-200	-300			
325	TITLUL XVIII PLATI EFECTUATE IN ANII PRECEDENTI SI RECUPERATE IN ANUL CURENT (cod 85.01.01)	85.01	-500				-200	-300	x	x	x
326	Plati efectuate in anii precedenti si recuperate in anul curent	85.01.01	-500				-200	-300	x	x	x
332	SECTIUNEA DE DEZVOLTARE (cod 51 + 55 + 56 + 70 + 84)		7.273		88	3.154	2.000	2.031	2.000	2.000	2.000
370	CHELTUIELI DE CAPITAL ((cod 71 + 72 + 75)	70	7.273		88	3.154	2.000	2.031	2.000	2.000	2.000
371	TITLUL XII . ACTIVE NEFINANCIARE (cod 71.01 la 71.03)	71	7.273		88	3.154	2.000	2.031	2.000	2.000	2.000
372	Active fixe (cod 71.01.01 la 71.01.03 + 71.01.30)	71.01	7.273		88	3.154	2.000	2.031	x	x	x
374	Masini, echipamente si mijloace de transport	71.01.02	7.273		88	3.154	2.000	2.031	x	x	x



ORDONATOR PRINCIPAL DE CREDITE

PRIMAR GENERAL

Gabriela FIREA

PRIMAR GENERAL

MUNICIPIUL BUCURESTI

1059